

TTM-formaatti

3D-Win / Tiedosto / Formaattit / Kirjoita

Avainsanat: Trimble, maastomalli

Forumilla vuoden 2014 keskustelun pohjalta lisätty artikkeli. Artikkelissa olevat kuvat tehty 3D-Win versiolla 6.7.2

Julkaistu 10.1.2022, Petri Kaihia

Trimblen laitteissa käytettävää **TTM-formaattia** voi kirjoittaa ja katsella Trimblen toimittamilla ohjelmissa. [3D-Win ohje](#) muuntimesta lyhyesti.

Lataa [TTM-ohjelmat.zip](#)

Paketissa on ohjelmat CoordsToTTM.exe sekä TTMViewer.exe

Voit purkaa zippi-tiedoston suoraan 3D-Winin käyttäjähakemistoon (oletuksena C:\Users\etunimi.sukunimi\Documents\3D-System\3D-Win)

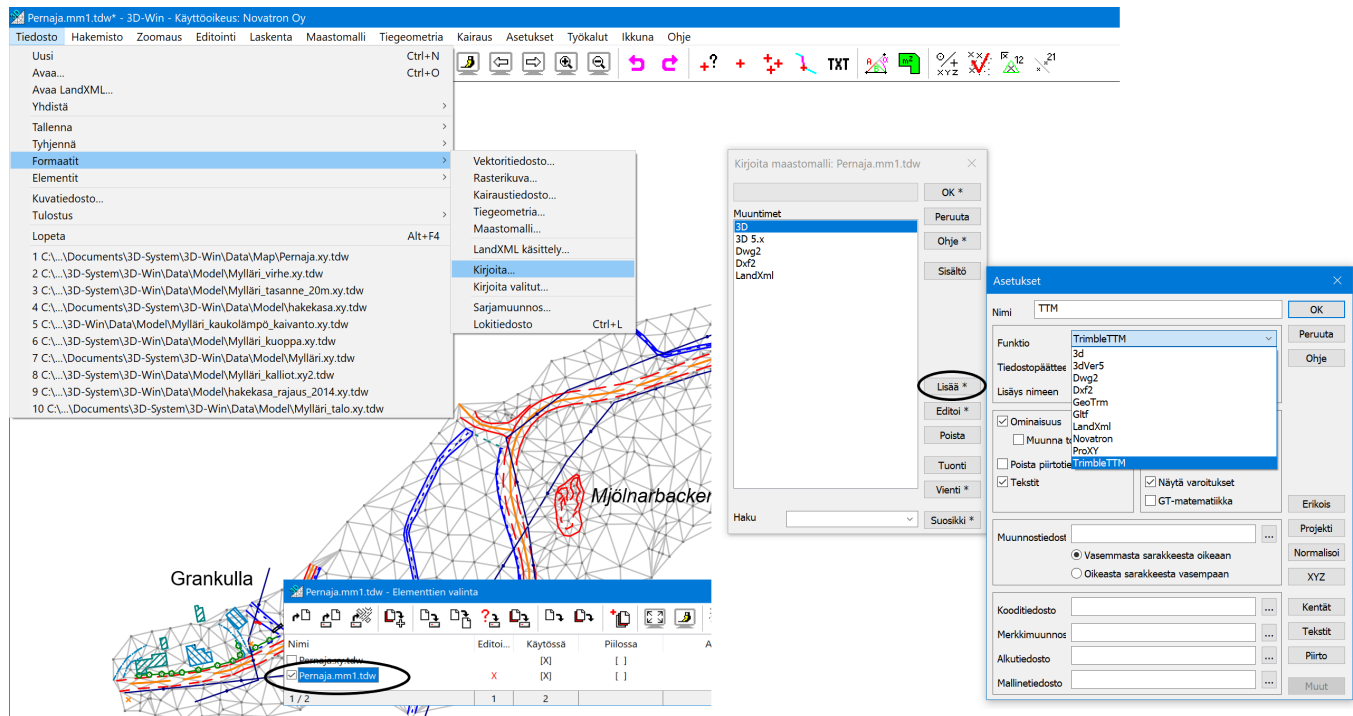
Asennus onnistuu ilman käyttäjältä vaadittavia järjestelmäoikeuksia, eikä TrimbleTTM-formaatin erikoisasetuksia **Program** ja **Viewer** tarvitse määrittellä.

Mikäli haluat tallettaa ohjelmatiedostot omaan kansioon tulee muuntimen erikoisasetukset määrittellä ohjeessa myöhemmin esitellyllä tavalla.

Lisää uusi kirjoitusmuunnin

Ohjelmat CoordsToTTM.exe sekä TTMViewer.exe on käyttäjähakemistossa:

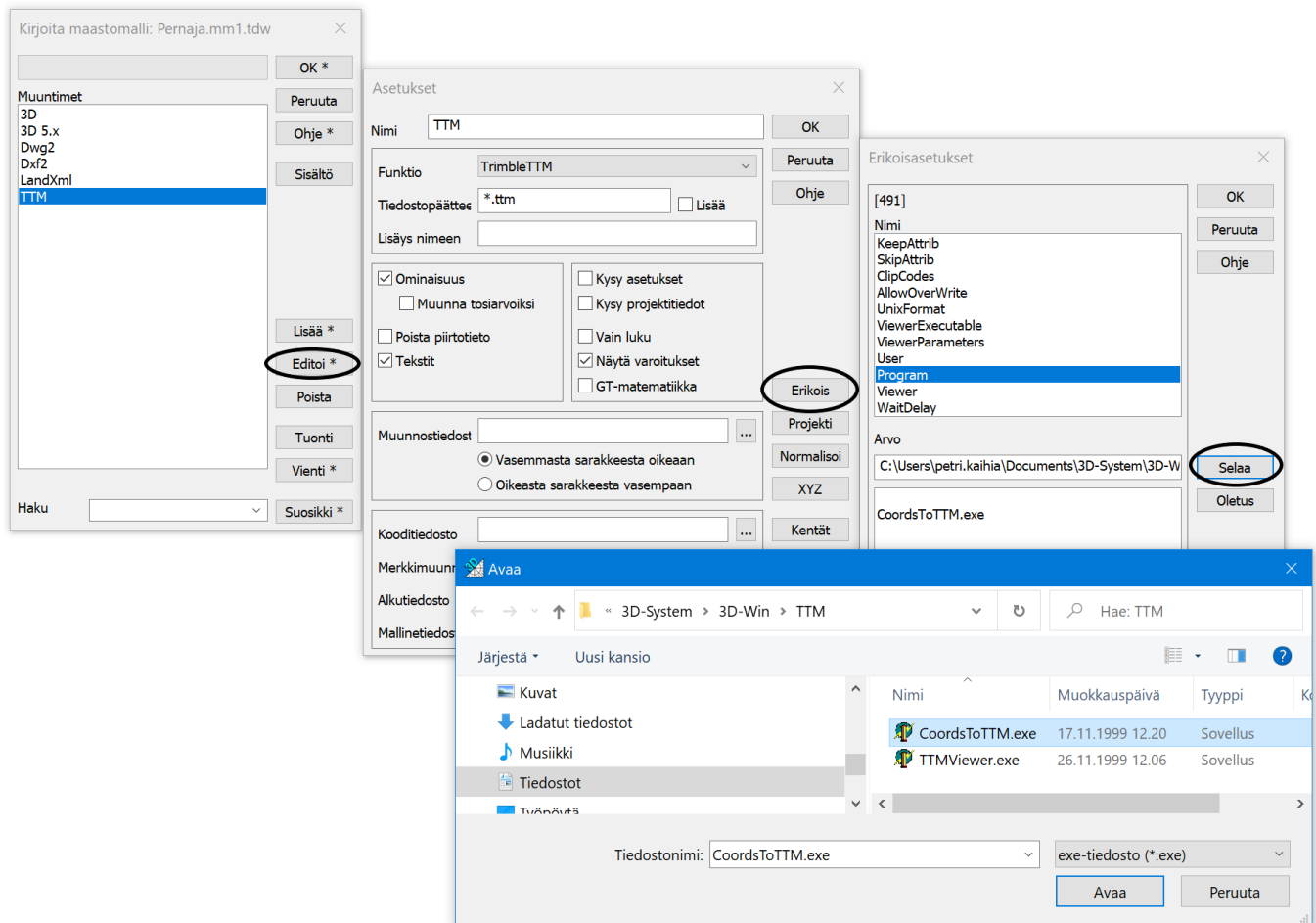
- Elementtistassa tulee olla aktiivisenä maastomallitiedosto (.mm*)
- Valitse **Tiedosto - Formaattit - Kirjoita**
- Valitse **Lisää** ja hae funktio-listalta **TrimbleTTM**
- Funktio tallentuu Kirjoita maastomalli- muunninlistaan TTM-nimellä.



Erikoisasetusten Program ja Viewer määrittely

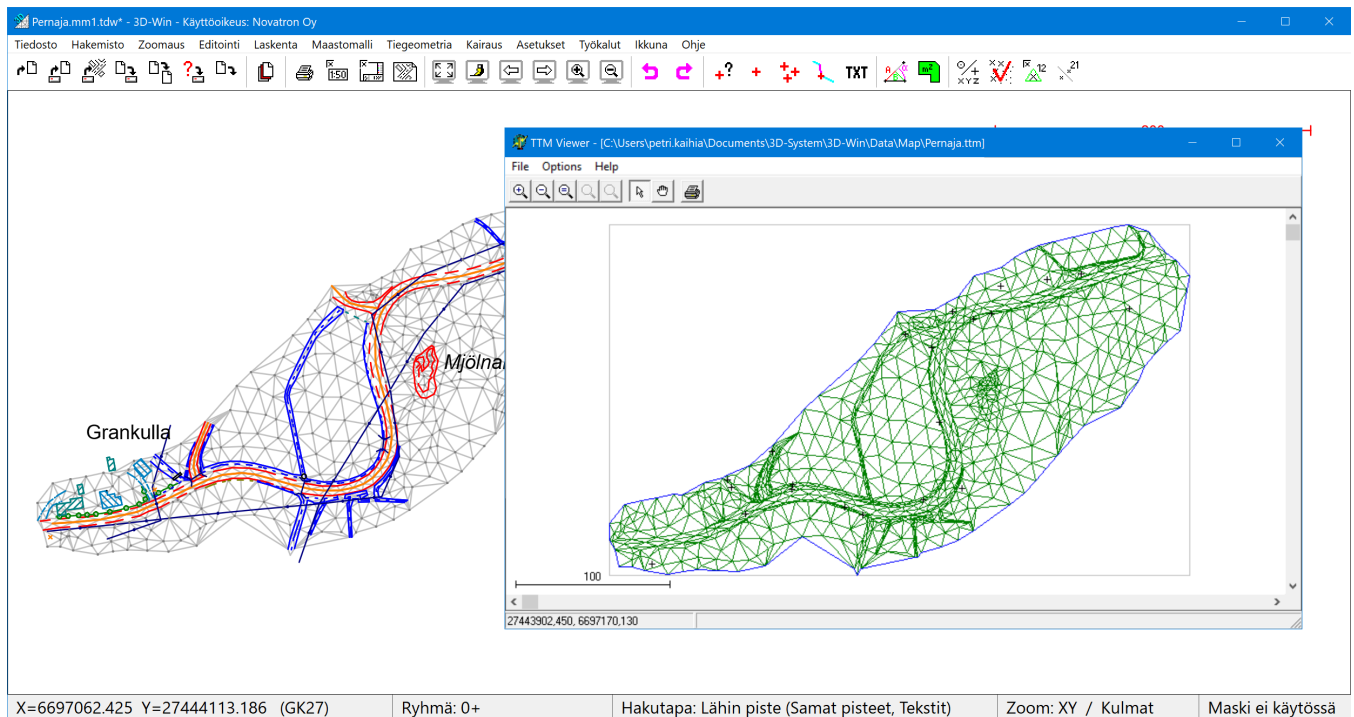
Mikäli ohjelmat CoordsToTTM.exe sekä TTMViewer.exe on purettu tiettyyn kansioon (ei käyttäjähakemiston juureen), tulee muuntimen erikoisasetuksissa määrittellä ohjelmien sijainti.

- **Editoi - Erikois** ja **Program** määritellään CoordsToTTM.exe **Selaa-** painikkeen kautta.
- Samoin **Viewer** määritellään ohjelma TTMViewer.exe **Selaa-** painikkeen kautta.
- Funktio tallentuu Kirjoita maastomalli- muunninlistaan TTM-nimellä.



Kirjoita TTM-formaatilla aktiivinen maastomalli

- Ohjelma kirjoittaa ensin txt-muotoisen tiedoston ja muuntaa sen sitten CoordsToTTM-ohjelmalla TTM-muotoon.
- Malli näytetään TTMViewer-ohjelmalla.



Lataa ohjelmat:

File	Modified
ZIP Archive TTM-ohjelmat.zip	Jan 11, 2022 by Petri Kaihia